

# 臺北 e 酷幣學生操作手冊

# 目錄

進入首頁 .....	3
線上投稿 .....	4
我的文章 .....	5
線上藝廊 .....	5
我的藝廊 .....	7
閱讀認證 .....	8
閱讀護照 .....	10
校內表現 .....	11
校外榮譽 .....	11
有獎徵答 .....	12
兌換獎品 .....	13
角色娃娃 .....	13
酷幣定存 .....	14
酷幣秘書 .....	15
閱讀秘書 .....	16
健康資訊與健康秘書 .....	17
學習成果匯出 .....	18

## 「臺北 e 酷幣」學生操作說明

1. 進入「西湖國小」首頁，點選「e 酷幣」



2. 於左上角登入帳號(學生學號)及密碼(預設是學生身分證字號後四碼)。



3. 登入後系統將會要求更改新密碼，若需要更改請依據系統規定更改密碼。(更改才能於生日當月領取 50 點生日禮)

#### 4. 「線上投稿」方式說明:

##### (1) 點選「線上投稿」→「我要投稿」

##### (2) 輸入「文章標題」和「文章內容」→「確定送出」

**\*小提醒\***

可選擇「圖片  
(.jpg)檔」上傳，  
不上傳也可以。

若 15 分鐘沒有動作，系  
統將自動登出，建議在  
word 或其他文書軟體上  
編輯好再過來複製貼上。

**\*大提醒\***

(1)完成一篇「線上投稿」，老師批閱後，會依投稿文章內容，給予點數  
0-50 點，抄襲或有不雅內容等將酌予扣點 0-25 點。

(2)利用手機語音輸入更方便喔。

## 5. ★★「我的文章」功能說明:

(1) 點選「線上投稿」→「我的文章」可觀看之前上傳過的文章

The screenshot shows the 'My Articles' page. On the left sidebar, '線上投稿' (Online Submission) is highlighted. The main area has a search bar with '學號/姓名/文章標題' (Student ID/Name/Article Title) and filters for '年級' (Grade) and '班級' (Class). Below the search bar, there are tabs for '被推薦文章' (Recommended Articles), '被鼓勵文章' (Encouraged Articles), and '訂閱文章' (Subscribed Articles). The '我的文章' (My Articles) tab is selected. A table titled '線上投稿' (Online Submission) lists articles with columns for '投稿日' (Submission Date), '學年' (Academic Year), '學期' (Semester), '姓名' (Name), '文章標題' (Article Title), '點閱數' (View Count), and '留言數' (Comment Count). The table shows two entries: one from 2017/8/7 with a view count of 38 and 2 comments, and another from 2017/8/7 with a view count of 25 and 0 comments.

## 6. 「線上藝廊」方式說明:

(1) 點選「線上藝廊」→「我要申請校園藝廊」

The screenshot shows the 'Online Art Gallery' page. On the left sidebar, '線上藝廊' (Online Art Gallery) is highlighted. The main area has a header '線上藝廊-說明' (Online Art Gallery - Introduction) and tabs for '藝廊說明' (Gallery Introduction), '我要申請藝廊' (I want to apply for a gallery), '全部藝廊' (All Galleries), '所有作品' (All Works), and '我的藝廊' (My Gallery). The '我要申請藝廊' tab is selected. The main content area shows a gallery wall with several framed artworks.

(2) 依序填入以下欄位

The screenshot shows the '線上藝廊-新增封面' (Online Art Gallery - New Cover) form. It has three required fields: '藝廊名稱' (Gallery Name), '藝廊描述' (Gallery Description), and '選擇封面' (Select Cover). The '選擇封面' field has a button labeled '選擇檔案' (Select File) and a note '未選擇任何檔案' (No file selected). Below the form, there is a note: 'P.S.請上傳 jpg、jpeg、png、gif、bmp 等格式的图片' (P.S. Please upload images in jpg, jpeg, png, gif, bmp formats).

**\*提醒\***

「封面」建議使用接近正方形的圖片

(3) 選擇「作品類別」有影像、影片或是 **youtube** 網址，且依照  
上述格式上傳

### 影像

選擇檔案類別

\* 作品類別    ☒ 影像   ☐ 影片   ☐ Youtube的網址

說明:

選擇影像，請上傳 **jpg、jpeg、png、gif、bmp** 等格式的图片。

### 影片

選擇檔案類別

\* 作品類別    ☐ 影像   ☒ 影片   ☐ Youtube的網址

說明:

1.選擇影片，請上傳**mp4**等格式的影片，請勿把副檔名改成 **mp4**，請使用轉檔軟體。

2.建議總檔案大小不要超過**20M**。

\*3.若檔案太大，請上傳到**youtube**，並改用第三個功能。

### Youtube

選擇檔案類別

\* 作品類別    ☐ 影像   ☐ 影片   ☒ Youtube的網址

說明:

選擇Youtube的網址，請輸入 有效Youtube 網址，  
**<https://www.youtube.com/watch?v=影片id>**，影片權限請公開。

(4) 依序填入以下欄位→「送審」

\*上傳作品

*主題	內容	*上傳/網址
✖ 限10個字	0~50個字	選擇檔案 未選...檔案

新增作品

送審 放棄

**\*提醒\***

圖片必須三件以上，才能開會展，第二件以上的作品，請點選「新增作品」

7. ★★「我的藝廊」功能說明:

(1) 「線上藝廊」→「我的藝廊」可查看之前上傳過的作品



## 8. 「閱讀認證」功能說明:

### (1) 點選「申請閱讀認證」

我的書

閱讀認證排行榜

申請閱讀認證 推薦清單 等級說明 我的閱讀認證清單

學號/姓名  年級  班級  搜尋

清除搜尋

全部 月排行榜

閱讀認證排行榜

班級	座號	姓名	閱讀冊數	認證等級	授權日期	被推薦數
401	01	學40101	22	第二級	2017/9/14	3
101	01	學10101	7	第一級	2016/11/22	1

### (2) 選擇是否為「閱讀護照書籍」→「否」→輸入「閱讀書名」

閱讀認證-申請閱讀認證

是否為閱讀護照書籍

學號 101001

姓名 學10101

閱讀書名

詳細內容:限制6000字

#### \*小提醒\*

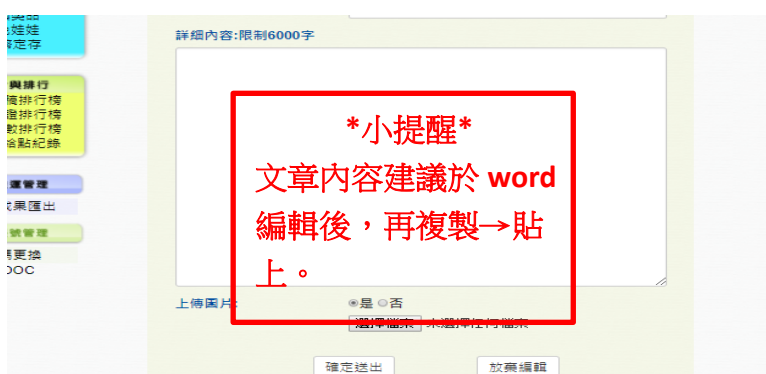
「閱讀護照書籍」是指每班「班級共讀書箱」中的書，如果不是共讀書箱書籍，請選「否」，並輸入「書名」。



- (3) 若為「閱讀護照書籍」→「是」→下拉式選單選擇「閱讀書名」



- (4) 輸入「閱讀心得」→「確定送出」



- (5) 若閱讀心得為「書面閱讀學習單」，請拍照存檔為「圖片(.jpg)

檔」後，點選「上傳圖片」→「是」→「選擇檔案」→「確定送出」

- (6) ★★我的閱讀認證：點選閱讀認證→我的閱讀認證清單，可以看到自己閱讀的資訊

您已經閱讀：139 本書，認證等級：西湖愛閱小學士，再閱讀：

1 本書就可以再升級囉。

\*小提醒\*

- 1.完成一篇「閱讀認證」，老師批閱後，每篇加 5 點，達成認證等級再得點數。
- 2.完成一篇「閱讀護照」書籍，老師批閱後，可獲得「閱讀護照榮譽獎章」(請看下頁說明)。

## 9. 「閱讀護照」功能說明:

### (1) 點選「閱讀護照」→「閱讀書單」



### (2) 「閱讀書單」有各年級閱讀護照書單，左側為學生目前獲得的「閱讀護照榮譽獎章」



### (3) ★★「我的護照」有自己完成共讀書目的資訊



## 10. 「校內表現」功能說明:

(1) 點選「校內表現」→「我的校內表現」查看之前的校內表現



日期	公告人	班級	姓名	獎懲類別	具體事項	獎勵點數
2017/10/6	吳喜華			競賽	106暑假作業優良	30
2017/9/24	曾玉萱			表現	敬師週活動單繪寫認真	10
2017/9/24	曾玉萱			表現	敬師週活動單表現優異	30
2017/6/22	吳喜華			競賽	105學生學習檔案第一名	50
2017/6/22	周凡淇			表現	完成我的圖書館成長日誌	15
2017/6/8	汪明芳			表現	調閱作文簿表現優異	20
2017/6/5	楊家翔			表現	晨間打掃認真	5
2017/5/1	汪明芳			表現	國語習作調閱優良	10

## 11. 「校外榮譽」功能說明:

(1) 點選「校外榮譽」→「我的校外榮譽」查看之前的校外表現



日期	公告人	班級	姓名	競賽名稱	成績	獎勵點數
2017/9/6	吳喜華			市學生	臺北市優等(第二名)	200

上頁 1 下頁 共 1 筆

## 12. 「有獎徵答」功能說明:

### (1) 點選「有獎徵答」→選擇想要參加的有獎徵答



開讀秘書

字年 / 活動名稱 / 承辦人員 / 開始日期 / 截止日期 搜尋欲瀏覽之相關字串 搜尋

清除搜尋

**有獎徵答**

學年	學期	活動名稱	承辦人員	開始日期	截止日期	備註
106	1	四年級電腦測驗	遠政	2017/10/16	2017/11/16	
106	1	三年級電腦測驗	遠政	2017/10/15	2017/11/09	
106	1	營養午餐10月份有獎徵答-低年級	家翔	2017/10/19	2017/11/03	

### (2) 點選「我要作答」，開始依照題目回答



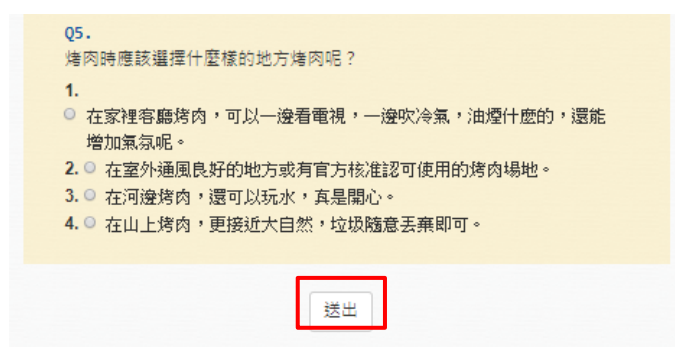
**有獎徵答**

活動名稱 營養午餐10月份有獎徵答-高年級  
承辦人員 家翔  
限制回答次數 1  
是否限制對象 Y (五年級,六年級)  
詳細活動內容

健康烤肉小撇步

全對名單 我要作答 查看題目 (活動未結束)

### (3) 正確回答題目後，點選「送出」



Q5.  
烤肉時應該選擇什麼樣的地方烤肉呢？

1. ☐ 在家裡客廳烤肉，可以一邊看電視，一邊吹冷氣，油煙什麼的，還能增加氣氛呢。
2. ☐ 在室外通風良好的地方或有官方核淮認可使用的烤肉場地。
3. ☐ 在河邊烤肉，還可以玩水，真是開心。
4. ☐ 在山上烤肉，更接近大自然，垃圾隨意丟棄即可。

送出

### 13. 「兌換獎品」功能說明:

當小朋友累積到點數後，就可以點選「兌換獎品」，看看自己可以換到什麼獎勵唷!



### 14. 取消兌換：在老師還沒協助領取之前，都可以自行取消兌換。

兌換獎品→我的獎品紀錄→取消兌換

### 15. 「角色娃娃」功能說明:

當你擁有酷幣點數後，也可以利用酷幣幫自己換一個的代表你的娃娃唷!



## 16. 酷幣定存

當小朋友累積了酷幣點數之後，可以趕快將酷幣定存起來，這樣可以賺利息，更快累積酷幣點數喔

(1) 定存：選擇要定存的模式(最少要酷幣 500 點)

酷幣定存-編輯

利率表 說明影片 我要定存 試算模擬器 我的資產

### 酷 幣 定 存

到期處理方式 ☐ 到期自動續存 ☐ 到期解約

存款類型 ☐ 本息續存 ☐ 存本取息

定存期別  利率表

定存酷幣

(2)解約：如果定存的酷幣要解除定存，可以到我的資產按解約，但是若需提前解約，解約利息打八折。

酷幣定存-我的資產

利率表 說明影片 我要定存 試算模擬器 我的資產

定存期別  搜尋 清除搜尋

### 酷 幣 定 存

	申請日	存款類型	定存期別	利率	開始日	到期日	定存酷幣	狀態
解約	2023-03-20	本息續存	6個月	5.00%	2023-03-21	2023-09-21	1025	定存中
解約	2023-02-23	本息續存	1年	8.00%	2023-02-23	2024-02-23	1500	定存中
解約	2022-09-20	本息續存	1年	8.00%	2022-09-20	2023-09-20	2000	定存中
明細	2022-09-20	本息續存	6個月	5.00%	2022-09-20	2023-03-20	1000	到期自動轉存

(3)模擬器：如果要知道定存會有多少利息，可以利用模擬器算算看喔。



17.「酷幣秘書」功能說明:酷幣秘書室個人化設計，有線上投稿、閱讀認證、校內外表現的總覽，幫助孩子不用花費太多時間了解自己的狀況。

(1) 點選「酷幣秘書」→查看個人酷幣系統整體統計狀況



(2)這個功能可以看到別人對我們文章的回饋(留言)

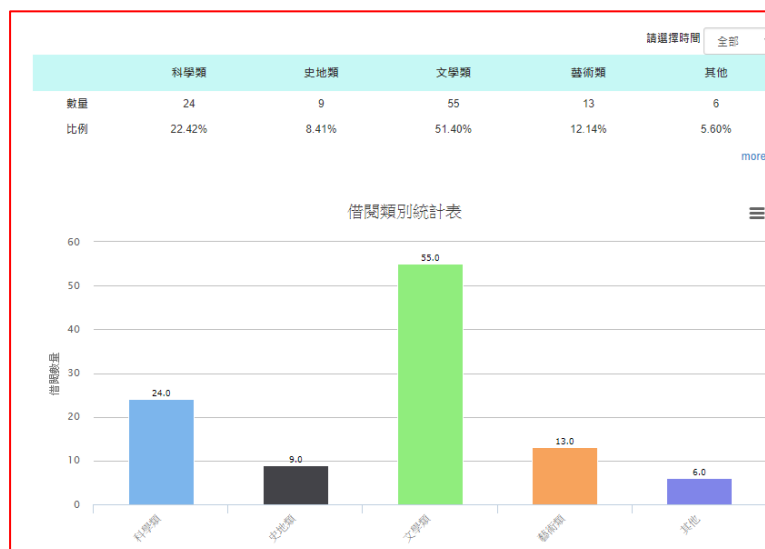
線上投稿			建議與鼓勵		
日期	標題	狀態	日期	文章標題	留言
2017/08/07	歡樂體驗 +20	批閱通過	2017/09/20	歡樂體驗	感覺很有趣!!!
2017/08/07	拔菜採果 +10	批閱通過	2017/09/14	歡樂體驗	我也寫
2017/08/07	昆蟲觀察 星空觀察 +10	批閱通過	2017/08/06	超進化寶貝正副	哇!!!好漂亮!!
2017/08/07	比手畫腳 +10	批閱通過	2017/07/06	Lamigo上半季季封正賽	再看文章時感覺也在比賽場地!
2017/08/05	萬能金點卡 +25	批閱通過	2017/04/20	教育盃羽球賽	正事繼續加油，明年再為校爭光
<a href="#">more</a>			<a href="#">more</a>		
閱讀認證			校內表現/校外榮譽		
日期	書名	狀態	日期	內容	獲得點數
2017/10/20	封神傳	批閱通過	2017/10/06	106書局作業優良	30
2017/10/06	我的爸爸是流氓	批閱通過	2017/09/24	歌詩選活動單據寫認真	10
2017/09/21	大個子老龍小個子龍	批閱通過	2017/09/24	歌詩選活動單據寫認真	30
2017/09/12	亞瑟的科羅夢	批閱通過	2017/09/06	106年度臺北學生學習優良紀錄...	200
2017/05/24	WHERE'S MY BROOM?	批閱通過	2017/06/22	105學生學習優良紀錄第一名	50

## 18. 「閱讀秘書」功能說明:

### (1) 點選「閱讀秘書」→查看個人借書狀況



### (2) 了解閱讀性向





## 19. 「學生健康資訊」功能說明:

### (1) 點選「學生健康資訊」→查看個人身高




學生健康資訊

年級 班級 座號  
學生 生日 性別

許正豪目前的身高是144.9公分，當屆男生平均身高是142.9公分，歷屆男生平均身高是142.5公分。

年級	身高	當屆平均(男)	當屆平均(女)	歷屆平均(男)	歷屆平均(女)
1上		119.7	118.7	119.6	119.2
1下		122.0	120.7	122.3	121.7
2上		125.0	124.3	125.2	124.8
2下		127.9	127.2	127.9	127.2
3上		131.7	131.0	131.5	130.8
3下		134.0	133.4	134.0	133.5
4上		136.9	136.8	136.9	136.8
4下		139.4	139.7	139.4	139.8
5上		142.9	143.8	142.5	143.3

### (2) 點選「健康秘書」→查看個人 BMI 和建議



我的秘書

酷幣秘書  
閱讀秘書  
健康秘書

閱讀秘書 - 我的閱讀秘書

### (3) 若數據有疑慮，可直接與學校聯絡，查詢是否輸入有誤。

## 20. 「學習成果匯出」功能說明:

(1) 點選「學習成果匯出」→依序填寫以下表格→「匯出」



學習成果匯出

\* 選擇匯出功能

班級 101

姓名 請選擇

開始日期

結束日期

匯出

### \*小提醒\*

1. 「學習成果匯出」也可以變成 pdf 的電子檔。
2. 學生只能匯出自己的，如果有轉學，也可以將舊學校時的酷幣資料匯出。